

Protocole commun ou par service

Il est possible de choisir un **protocole commun** : C

Ou par service : S

Cliquer sur le + pour dérouler la liste des protocoles :

Ensembles des protocoles de biologie

L'ensemble des éléments du protocole s'affiche à droite.

2

Pour prescrire un élément du protocole, double-cliquer sur le libellé souhaité

L'heure de référence de votre prescription vous est demandée => sélectionner la date et l'heure, ou cliquer sur les boutons maintenant, demain 8h

puis cliquer sur l'icone de validation pour valider vos saisies.

Un point vert apparaît à la gauche du libellé du composant sélectionné

Pour finaliser la prescription et la validation de composant de protocole, cliquer sur l'icône Valider

3

Le point vert passe au statut

Il est également possible de prescrire l'ensemble des composants du protocole via un bouton dédié

en bas de page

L'ensemble des composants présenteront l'icône verte (sélection des composants à prescrire).

Pour finaliser la prescription et la validation des composants du protocole, cliquer sur l'icône

Valider


RENSEIGNEMENTS OBLIGATOIRES

Si des renseignements complémentaires sont nécessaires, un questionnaire s'ouvre :

Cocher des cases, sélectionner dans une liste déroulante, ou taper un texte libre.


4

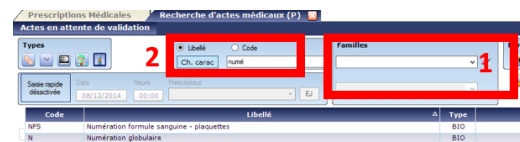
PRESCRIPTION D'UN ACTE DE BIOLOGIE

Cliquer sur l'icône  dans l'écran des prescriptions médicales.

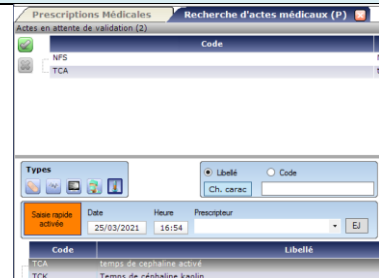


Élaborer les critères de recherche par famille et (ou) par sous-famille 1, ou par libellé 2. Cliquer sur

l'icône  ou la touche ENTRÉE de votre clavier pour lancer la recherche.



Activation de la saisie rapide



Activer la saisie rapide pour rechercher et sélectionner les analyses.


Les analyses sélectionnées s'accumulent dans les

actes en attente de validation. Puis Valider 

5

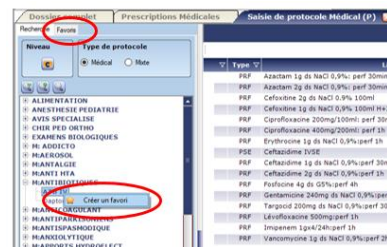
PRESCRIPTION EN URGENCE

Pour réaliser une prescription en urgence, il faut

cliquer sur l'icône 

CREER ET TRIER DES PROTOCOLES FAVORIS


Faciliter vos recherches de protocole en créant des favoris => clic droit sur le protocole : vous permet de le classer parmi vos favoris



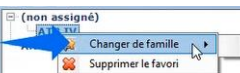
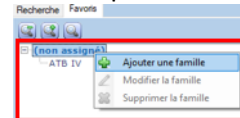
Trier les favoris en sélectionnant via le clic droit l'option « Ajouter une famille » en se positionnant

sur le libellé « Non assigné ».

Saisir ensuite le libellé de votre famille en cliquant

sur  et valider avec la touche ENTRÉE de votre clavier. Déplacer les favoris

ajoutés en faisant clic droit



DECT à joindre en cas de difficultés

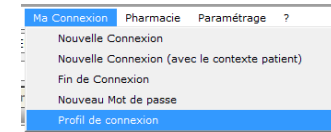
Nicolat Soulat (service informatique) : 44585

Vincent Estève (biologiste) : 57448

6

MEMO POUR AIDER A LA PRESCRIPTION MEDICALE DE BIOLOGIE SUR DXCARE

CONNEXION : se connecter à son UF dans Dxcare



Sélectionner votre service



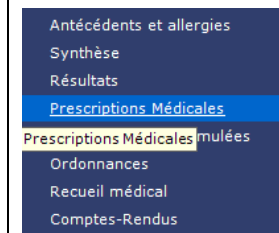
REALISER UNE DEMANDE PAR PROTOCOLE

Qu'est qu'un protocole ?

Ensembles d'analyses thématiques qui peuvent être prescrites dans leur ensemble ou unitairement

Certains actes de biologie doivent **obligatoirement** être prescrits par **protocole** => hémocultures, demande de BMR...

Se rendre dans le menu des prescriptions médicales dans le menu latéral de DxCare



Ouvrir l'écran des protocoles.

412913622 - KALISIL - 27/08/2020 - / / - (Tests Kalisil)

